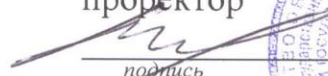


Министерство образования и науки Российской Федерации  
Федеральное государственное бюджетное образовательное учреждение  
высшего образования  
«Кубанский государственный университет»  
Факультет химии и высоких технологий

УТВЕРЖДАЮ:

Проректор по учебной работе,  
качеству образования – первый  
проректор

  
подпись

Иванов А.Г.

« 01 »

2016г.



**РАБОЧАЯ ПРОГРАММА ДИСЦИПЛИНЫ**

**Б1.Б.06.01 ИНФОРМАТИКА 1**

Направление подготовки – 04.03.01 Химия

Направленность/профиль – Физическая химия

Программа подготовки – академическая


Форма обучения – очная

Квалификация выпускника – бакалавр

Краснодар 2016

**Рабочая программа дисциплины ИНФОРМАТИКА 1** составлена в соответствии с Федеральным государственным образовательным стандартом высшего образования по направлению подготовки 04.03.01 – Химия (профиль Физическая химия) №210 от 12 марта 2015 г. (Зарегистрирован в Минюсте 07 апреля 2015 г. № 36766)

### **Программу составил**

Волынкин В.А., доцент кафедры общей, неорганической химии и информационно-вычислительных технологий в химии, к.х.н. 


Рабочая программа дисциплины «Информатика» утверждена на заседании кафедры общей, неорганической химии и ИВТ в химии (разработчика) протокол № 8 «22» апреля 2016 г.

Заведующий кафедрой  
д.х.н., профессор

 Буков Н.Н.

Рабочая программа обсуждена на заседании кафедры физической химии (выпускающей) протокол № 12 «20» апреля 2016 г.

Заведующий кафедрой  
д.х.н., профессор

 Заболоцкий В.И.

Утверждена на заседании учебно-методической комиссии факультета химии и высоких технологий, протокол № 5 «26» апреля 2016 г.

Председатель УМК факультета Стороженко Т.П.



Рецензенты:

Крапивин Г.Д, профессор кафедры биоорганической химии  
ФГБОУ ВО «КубГТУ», д.х.н., профессор

Болотин С.Н, доцент кафедры экологии и природопользования  
ФГБОУ ВО «КубГУ», к.х.н, доцент

**Рабочая программа учебной дисциплины  
«Информатика-1»  
для студентов факультета химии и высоких технологий  
направление подготовки 04.03.01 – Химия**

**1. Цели и задачи освоения дисциплины**

**1.1. Цель дисциплины:**

Обучить студентов владению современными компьютерными технологиями, техническими средствами и программным обеспечением, необходимым для жизни и деятельности в информационном обществе. Подготовить к практическому использованию информационных технологий для решения задач в области химии и химической технологии.

**1.2. Задачи дисциплины:**

- познакомить студентов с основными понятиями современных информационных технологий.
- сформировать у студентов практические навыки активного использования основных типов ПО, создания и обработки различных электронных документов.

**1.3. Место дисциплины (модуля) в структуре образовательной программы**

Курс «Информатика» относится к базовой части Блока Б1 «Дисциплины (модули)» (Б1.Б.06.01). Для его изучения используются знания школьного общеобразовательного курса «Информатика». Знания и навыки, полученные в результате освоения данного курса, могут быть использованы при изучении большинства дисциплин, таких как неорганическая химия, аналитическая химия, физическая химия, строение вещества, химическая технология и других, в научно-исследовательской работе студентов.

**1.4 Перечень планируемых результатов обучения по дисциплине (модулю), соотнесенных с планируемыми результатами освоения образовательной программы**

Изучение данной учебной дисциплины направлено на формирование у обучающихся следующих общекультурных, общепрофессиональных и профессиональных компетенций:

- способностью решать стандартные задачи профессиональной деятельности с использованием современных информационно-коммуникационных технологий с учетом основных требований информационной безопасности (ОПК-4);

- способностью получать и обрабатывать результаты научных экспериментов с помощью современных компьютерных технологий (ПК-5);
- владением навыками представления полученных результатов в виде кратких отчетов и презентаций (ПК-6);

№ п.п.	Индекс компетенции	Содержание компетенции (или её части)	В результате изучения учебной дисциплины обучающиеся должны		
			знать	уметь	владеть
1	ОПК-4	способностью решать стандартные задачи профессиональной деятельности с использованием современных информационно-коммуникационных технологий с учетом основных требований информационной безопасности	Основные понятия современных информационных технологий, средства их реализации, основы работы в локальных и глобальных сетях, один из языков программирования высокого уровня.	использовать современные информационные технологии, находить аналитические и численные решения поставленных задач с применением прикладных программ профессиональной сферы деятельности.	Методами поиска и обмена информацией в глобальных и локальных компьютерных сетях, техническими и программными средствами защиты информации при работе с компьютерными системами.
2	ПК-5	способностью получать и обрабатывать результаты научных экспериментов с помощью современных компьютерных технологий	теоретические основы и принципы работы современной научной аппаратуры для проведения научных исследований	анализировать, оптимизировать и применять современные информационные технологии при решении научных задач	современными компьютерными технологиями, применяемыми при сборе, обработке результатов научных экспериментов и исследований
3	ПК-6	владением навыками представления полученных результатов в виде кратких отчетов и презентаций	Теоретические основы создания документов для обработки данных, выполнения расчетов и представления результатов выполненных работ	Создавать документы для обработки данных, выполнения расчетов и представления результатов выполненных работ	программным обеспечением для работы с деловой и научной информацией и основами Интернет технологий

## 2. Структура и содержание дисциплины

### 2.1 Распределение трудоёмкости дисциплины по видам работ

Общая трудоёмкость дисциплины составляет 3 зач. ед. (108 часов), их распределение по видам работ представлено в таблице.

Вид учебной работы		Всего часов	Семестры (часы)			
			1	2		
<b>Контактная работа, в том числе:</b>						
<b>Аудиторные занятия (всего):</b>		<b>72</b>	<b>72</b>			
Занятия лекционного типа		36	36		-	-
Лабораторные занятия		36	36		-	-
Занятия семинарского типа (семинары, практические занятия)		-	-		-	-
		-	-		-	-
<b>Иная контактная работа:</b>						
Контроль самостоятельной работы (КСР)		4	4			
Промежуточная аттестация (ИКР)		0,2	0,2			
<b>Самостоятельная работа, в том числе:</b>						
Курсовая работа		-	-		-	-
Проработка учебного (теоретического) материала		10	10		-	-
Выполнение индивидуальных заданий (подготовка сообщений, презентаций)		3	3		-	-
Реферат		2	2		-	-
Подготовка к текущему контролю		16,8	16,8		-	-
<b>Контроль:</b>						
Подготовка к экзамену		-	-			
<b>Общая трудоемкость</b>	<b>час.</b>	<b>108</b>	<b>108</b>		-	-
	<b>в том числе контактная работа</b>	<b>76,2</b>	<b>76,2</b>			
	<b>зач. ед</b>	<b>3</b>	<b>3</b>			

## 2.2 Структура дисциплины.

Распределение видов учебной работы и их трудоёмкости по разделам дисциплины.

Разделы дисциплины, изучаемые в 1 семестре (для студентов ОФО)

№	Наименование разделов (тем)	Количество часов				
		Всего	Аудиторная работа			Внеаудиторная работа
			Л	ПЗ	ЛР	
1	2	3	4	5	6	7
1.	Введение. История ЭВМ. Идеология построения компьютеров.	20,8	6		6	8,8
2.	Операционные системы. Основные виды ПО.	28	10		10	8
3.	Электронные документы. MS Office	38	14		14	10
4.	Компьютерные сети.	17	6		6	5
	<b>Итого по дисциплине:</b>		<b>36</b>	<b>-</b>	<b>36</b>	<b>31,8</b>

## 2.3 Содержание разделов дисциплины

### 2.3.1 Занятия лекционного типа

1 семестр.

№	Наименование раздела	Содержание раздела	Форма текущего контроля
1	2	3	4
1.	Введение в информатику	Основные понятия. Системы счисления. Бит, байт, слово. Особенности представления символьной информации. Виды числовых кодов. Представление чисел с плавающей запятой.	<i>К</i>
2.	Архитектура компьютера	История ЭВМ. Идеология построения цифровых компьютеров. АМТ. Принципы фон Неймана. Многопроцессорные системы. Понятие «программное обеспечение». Основные виды ПО.	<i>Р</i>
3.	Операционные системы.	Основные типы ОС и выполняемые функции. Многозадачность. Многопользовательские ОС. Файлы. Организация файловых систем различных ОС. Идеология функционирования Windows. Стандартные и служебные программы Windows.	<i>Т</i>
4.	Обработка информации	Основные принципы отображения текста. Системы кодирования символов. Текстовый процессор <i>Word</i> . Электронные таблицы <i>Excel</i> . Программирование вычислений, построение диаграмм. Решение различных математических задач в химии, обработка экспериментальных данных. Обмен данными между программами. Технология OLE. Редакторы формул. Компьютерная графика. Типы графических редакторов, их возможности и области применения. Сжатие данных. Архиваторы, характеристики архиваторов.	<i>Проверка выполнения работ. Отчеты о выполнении.</i>
5.	Аппаратное обеспечение.	Центральный процессор. Типы памяти. Долговременная память. Видеоадаптеры, мониторы, сенсорные экраны. Принтеры. Сканеры.	<i>Р</i>
6.	Компьютерные сети.	Общие принципы построения сетей. Модель OSI. Сетевые протоколы, TCP/IP. Сеть <i>Internet</i> . Доменная система адресов. DNS, URL. Основные сетевые службы. Сеть <i>Internet</i> , принципы организации поисковых систем.	<i>Т</i>
7.	Информационная безопасность	Понятие информационной безопасности. Основы защиты информации, технические и программные методы защиты информации. Защита информации в компьютерных сетях. Компьютерные вирусы: проявления, лечение и профилактика.	<i>Коллоквиум с докладами в виде презентации.</i>

### 2.3.2 Занятия семинарского типа

(учебным планом занятия семинарского типа не предусмотрены)

### 2.3.3 Лабораторные занятия

№	Наименование лабораторных работ	Форма текущего контроля
1	3	4
1.	Стандартные программы Windows.	<i>Отчет по лаб. работе</i>
2.	Проводник.	<i>Отчет по лаб. работе</i>
3.	Системы счисления. Особенности работы с числами в разных системах счисления.	<i>Решение задач</i>
4.	Основные понятия ФС. Работа с командной строкой.	<i>Отчет по лаб. работе</i>
5.	Контрольная работа №1.	<i>КР</i>
6.	Microsoft Word. Шрифт, абзац, разметка страницы.	<i>Отчет по лаб. работе</i>
7.	Microsoft Word. Структура документа, использование стилей.	<i>Отчет по лаб. работе</i>
8.	Microsoft Word. Работа с таблицами.	<i>Отчет по лаб. работе</i>
9.	Microsoft Word. Формулы, рисунки.	<i>Отчет по лаб. работе</i>
10.	Microsoft Excel. Построение диаграмм.	<i>Отчет по лаб. работе</i>
11.	Microsoft Excel. Обработка данных методом наименьших квадратов.	<i>Отчет по лаб. работе</i>
12.	Microsoft Excel. Построение диаграмм, решение уравнений.	<i>Отчет по лаб. работе</i>
13.	Работа с ChemSketch. Создание химических формул, схем и т.д.	<i>Отчет по лаб. работе</i>
14.	Буфер обмена. Использование технологии OLE.	<i>Отчет по лаб. работе</i>
15.	Интернет. Электронная почта.	<i>Отчет по лаб. работе</i>
16.	Контрольная работа №2.	<i>КР</i>

### 2.3.4 Примерная тематика курсовых работ

Курсовые работы – не предусмотрены

## 2.4 Перечень учебно-методического обеспечения для самостоятельной работы обучающихся по дисциплине (модулю)

№	Вид СРС	Перечень учебно-методического обеспечения дисциплины по выполнению самостоятельной работы
1	2	3
1	Теоретическая самоподготовка	Методические рекомендации к организации аудиторной и внеаудиторной (самостоятельной) работы студентов: методические указания / сост. Т.П. Стороженко, Т.Б. Починок, А.В. Беспалов, Н.В. Лоза. – Краснодар: Кубанский гос. ун-т, 2018. 89 с. Информатика: программирование и численные методы: лабораторный практикум / [сост. В. А. Волынкин, И. В. Сухно, В. Ю. Бузько]; Кубанский гос. ун-т. – Краснодар, 2010. - 75 с. Интернет ресурсы по дисциплине, в том числе указанные в п.6.
2	Подготовка к ЛР	
3	Реферат	
4	Доклады, презентации	

Учебно-методические материалы для самостоятельной работы обучающихся из числа инвалидов и лиц с ограниченными возможностями здоровья (ОВЗ) предоставляются в формах, адаптированных к ограничениям их здоровья и восприятия информации:

Для лиц с нарушениями зрения:

- в печатной форме увеличенным шрифтом,
- в форме электронного документа.

Для лиц с нарушениями слуха:

- в печатной форме,
- в форме электронного документа.

Для лиц с нарушениями опорно-двигательного аппарата:

- в печатной форме,
- в форме электронного документа.

Данный перечень может быть конкретизирован в зависимости от контингента обучающихся.

## 3. Образовательные технологии

Для формирования профессиональных компетенций в процессе освоения курса используется технология профессионально-развивающего обучения, предусматривающая не только передачу теоретического материала, но и стимулирование и развитие продуктивных познавательных действий студентов (на основе психолого-педагогической теории поэтапного формирования умственных действий).

Активизации и интенсификации познавательного процесса способствуют моделирование проблемных ситуаций, мультимедийные презентации в лекционном курсе. В рамках лабораторных занятий применяются методы проектного обучения, исследовательские методы, тренинговые формы, метод



конкретных ситуаций. В процессе самостоятельной деятельности студенты осваивают и анализируют передовой опыт, используя имеющуюся литературу и информационные технологии, выступают с презентациями, накапливают портфолио разработок.

Для лиц с ограниченными возможностями здоровья предусмотрена организация консультаций с использованием электронной почты.

Семестр	Вид занятия (Л, ПР, ЛР)	Используемые интерактивные образовательные технологии	Количество часов
1	ЛР	Беседы, разбор ситуаций, работа в малых группах	14
	ЛР	презентация разработок в формате мини-конференции	10
<i>Итого:</i>			24

#### **4. Оценочные средства для текущего контроля успеваемости и промежуточной аттестации**

Текущий контроль осуществляется в устной и электронной форме в процессе выполнения лабораторных работ. Промежуточный контроль проводится в виде тестов и контрольных работ. Итоговый контроль осуществляется приемом зачета в 1 семестре и зачета во 2 семестре.

##### **4.1 Фонд оценочных средств для проведения текущей аттестации**

###### **4.1.1 Примерные темы рефератов, докладов, эссе**

1. История развития компьютерной техники. Перспективы развития компьютерных систем
2. Графические информационные объекты. Средства и технологии работы с графикой. Средства растровой и векторной графики
3. Автоматизированные средства и технологии организации текста. Основные приемы преобразования текстов.
4. Гипертекстовое представление информации
5. Использование электронных таблиц для обработки числовых данных (на примере задач из различных предметных областей)
6. Организация поиска информации
7. Этические и правовые нормы информационной деятельности человека
8. Информационная безопасность

###### **4.1.2 Примеры вариантов контрольных работ, тестов**

## ВАРИАНТ КОНТРОЛЬНОЙ РАБОТЫ № 1

по теме «Системы счисления»

А)  $1225_{10} \rightarrow 2, 8, 16, 5$  сс

Б)  $1100111001 \rightarrow 10, 16, 4$

В) вычислить

$$1100\ 1111 + 01\ 1101 =$$

$$125h + 2Ah =$$

$$ABCh - 122h =$$

$$0xABCh - 0x11F =$$

$$1100\ 1111 \times 10011 =$$

## ВАРИАНТ КОНТРОЛЬНОЙ РАБОТЫ № 2

по теме «MS Office»

Оформить лабораторную работу по теме «Кинетика». Для оформления заголовков, таблиц, формул, подписи к рисункам использовать разные стили (готовые или создать свои). Для математических формул использовать MS Equation.

Построить в MS Excel диаграмму зависимости  $\ln K$  vs  $1/T$ . Найти энергию активации реакции по данной зависимости. Для нахождения параметров уравнения Аррениуса с помощью МНК использовать встроенные функции НАКЛОН и ОТРЕЗОК. Вставить диаграмму в MS Word посредством OLE (связать документ с внешним файлом Excel).

## ТЕСТ

по темам "Основные понятия информатики. Файловые системы"

### Вариант 1.

1. Что представляет собой **Рабочий стол**?
2. В чем заключается назначение папки **Корзина**?
3. Что происходит при перетаскивании файла из папки C:\Windows в папку D:\Факультет?
4. Что понимают под буфером обмена? Каково его назначение?
5. Что такое кластер?
6. Для чего служит команда DIR?
7. Как переместить файл?
8. Какой файл или каталог называется текущим?
9. Что такое программа?
10. В чем состоит назначение операционной системы?
11. Что означает термин "информатика" и каково его происхождение?
12. Приведите примеры ситуаций, в которых информация
  - а) создается;
  - б) обрабатывается;
  - в) запоминается;
  - д) копируется;
  - е) воспринимается;
  - ж) измеряется;
  - и) передается;
  - к) разрушается;
  - л) ищется;

- г) делится на части;                      з) принимается;                      м) упрощается.
13. Как определяется единица измерения количества информации?
14. Что определяет термин "бит" в теории информации и в вычислительной технике?
15. Какие действия необходимо произвести для того, чтобы скопировать файл Gans.txt из директории USER в директорию EDITORS под тем же именем (из командной строки)?

## **4.2 Фонд оценочных средств для проведения промежуточной аттестации**

### **4.2.1 Вопросы для подготовки к зачету**

1. Системы счисления. Переход между системами счисления. Системы счисления, применяющиеся в современных ЭВМ. Бит, байт, слово. Особенности представления символьной информации. Числа со знаком. Виды числовых кодов. Представление чисел с плавающей запятой.
2. История ЭВМ. Поколения компьютеров и их основные характеристики. Персональные компьютеры.
3. АМТ. Основы построения цифровых компьютеров. Принципы фон Неймана.
4. Архитектура компьютера: принцип работы и функции основных устройств. Понятие открытой архитектуры на примере IBM PC. Многопроцессорные системы.
5. Понятие «программное обеспечение». Основные виды ПО.
6. Операционные системы. Основные типы и выполняемые функции. Команды ОС.
7. Многозадачность. Типы многозадачности, принцип организации и работы; распределение памяти. Понятие виртуальной машины. Многопользовательские ОС.
8. Файлы. Организация файловых систем различных ОС. Атрибуты файлов.
9. Реализация многозадачной ОС с графическим интерфейсом на примере MS Windows. Технологии Plug and Play, Drag and Drop, буфер обмена.
10. Стандартные и служебные программы Windows. Paint, Notepad, Scandisk, Defrag, Backup.
11. Основные принципы отображения текста. Системы кодирования символов. Форматирование текста, шрифты. Текстовый процессор *Word*. Свойства шрифта, абзаца, страницы. Использование стилей. Понятие структуры текста, построение оглавления. Создание рисунков.
12. Электронные таблицы Excel: понятие книги и листа, автозаполнение ячеек, программирование вычислений, форматирование таблиц, построение диаграмм. Решение различных математических задач в химии, обработка экспериментальных данных, МНК.
13. Обмен данными между программами. Буфер обмена. Технология OLE. Создание составных документов.

14. Особенности работы со специализированными текстами. Редакторы химических формул ACD/Labs ChemSketch, ChemDraw.
15. *Аппаратное обеспечение*. Центральный процессор, основные функции и характеристики. RISC и CISC процессоры.
16. *Аппаратное обеспечение*. Основные типы памяти. Долговременная память. Гибкие и жесткие магнитные диски. Оптические и магнитооптические диски. FLASH накопители.
17. *Аппаратное обеспечение*. Мультимедийное оборудование. Видеоадаптеры, основные функции и характеристики. Мониторы (ЭЛТ, ЖКД, плазменный дисплей, OLED), основные характеристики. Сенсорные экраны. Принтеры матричные, струйные, лазерные. Сканеры.
18. Компьютерная графика. Особенности способов построения изображений. Типы графических редакторов, их возможности и области применения. Сжатие данных. Архиваторы, характеристики архиваторов.
19. Компьютерные сети. Использование сетей для передачи, хранения, обработки информации. Общие принципы построения сетей. Модель OSI. Сетевые протоколы, TCP/IP.
20. Сеть *Internet*. Понятия: хост, провайдер. Доменная система адресов, служба DNS. Система адресации URL.
21. Сеть *Internet*. Основные сетевые службы. Поисковые системы распределенных информационных ресурсов, принципы организации поисковых систем. Особенности поиска химической информации.
22. Базы данных. Основные понятия и особенности работы с локальными и сетевыми базами данных.
23. Понятие информационной безопасности. Основы защиты информации и сведений, составляющих государственную тайну; технические и программные методы защиты информации. Защита информации в компьютерных сетях.
24. Компьютерные вирусы: проявления, лечение и профилактика.

### **Критерии оценки по промежуточной аттестации**

Оценки «зачет» заслуживает студент, обнаруживший сформированность компетенций, предусмотренных программой дисциплины, необходимых для дальнейшей учёбы и предстоящей работы по профессии, справляющийся с выполнением заданий, предусмотренных программой.

Оценка «незачет» выставляется студенту, обнаружившему значительные пробелы в знаниях основного программного материала, допустившему принципиальные ошибки в выполнении предусмотренных программой заданий. Как правило, оценка «незачет» ставится студентам, которые не освоили в должной мере функции преподавателя химии и не смогут приступить к профессиональной деятельности по окончании вуза без дополнительных занятий по соответствующим дисциплинам.

Критерии оценки сформированных компетенций определяются уровнем усвоения изучаемого материала и отражены в ФОС дисциплины

Оценочные средства для инвалидов и лиц с ограниченными возможностями здоровья выбираются с учетом их индивидуальных психофизических особенностей.

- при необходимости инвалидам и лицам с ограниченными возможностями здоровья предоставляется дополнительное время для подготовки ответа;

- при проведении процедуры оценивания результатов обучения инвалидов и лиц с ограниченными возможностями здоровья предусматривается использование технических средств, необходимых им в связи с их индивидуальными особенностями;

- при необходимости для обучающихся с ограниченными возможностями здоровья и инвалидов процедура оценивания результатов обучения по дисциплине может проводиться в несколько этапов.

Процедура оценивания результатов обучения инвалидов и лиц с ограниченными возможностями здоровья по дисциплине (модулю) предусматривает предоставление информации в формах, адаптированных к ограничениям их здоровья и восприятия информации:

Для лиц с нарушениями зрения:

- в печатной форме увеличенным шрифтом,
- в форме электронного документа.

Для лиц с нарушениями слуха:

- в печатной форме,
- в форме электронного документа.

Для лиц с нарушениями опорно-двигательного аппарата:

- в печатной форме,
- в форме электронного документа.

Данный перечень может быть конкретизирован в зависимости от контингента обучающихся.

## **5. Перечень основной и дополнительной учебной литературы, необходимой для освоения дисциплины (модуля)**

### **5.1 Основная литература**

1. Информатика. Базовый курс [Текст] : учебное пособие для студентов вузов / под ред. С. В. Симоновича. - 3-е изд. - Санкт-Петербург [и др.] : Питер, 2018. - 637 с.
2. Грошев, А.С. Информатика [Электронный ресурс]: учебник для вузов / А.С. Грошев. - Москва; Берлин: Директ-Медиа, 2015. - 484 с. Режим доступа: <http://biblioclub.ru/index.php?page=book&id=428591>

3. Программирование и численные методы: учебное пособие для студентов естеств. фак. ун-тов / Д. П. Костомаров, Л. С. Корухова, С. Г. Манжелей. - М.: Изд-во МГУ, 2001. - 223 с.

## **5.2 Дополнительная литература**

1. Информатика: программирование и численные методы : лабораторный практикум / [сост. В. А. Волынкин, И. В. Сухно, В. Ю. Бузько] ; М-во образования и науки Рос. Федерации, Кубанский гос. ун-т. - Краснодар : [Кубанский государственный университет], 2010. - 75 с.
2. Информатика [Текст] : учебник для студентов вузов / под ред. В. В. Трофимова ; С.-Петерб. гос. ун-т экономики и финансов. - М. : Юрайт : [ИД Юрайт], 2011. - 911 с.
3. Фаронов, В.В. Turbo Pascal [Текст] : учебное пособие для студентов вузов / В. В. Фаронов. - СПб. [и др.] : Питер, 2012. - 366 с.
4. Могилев, А.В. Практикум по информатике [Текст] : [учебное пособие для студентов вузов] / А. В. Могилев, Н. И. Пак, Е. К. Хеннер ; под ред. Е. К. Хеннера. - 2-е изд., стер. - М. : Академия, 2005. - 607 с.
5. Могилев, А.В. Информатика [Текст] : учебное пособие для студентов высших педагогических учебных заведений / А. В. Могилев, Н. И. Пак, Е. К. Хеннер ; под ред. Е. К. Хеннера. - 3-е изд., перераб. и доп. - М. : Академия, 2004. - 841 с.

## **5.3 Периодические издания**

Периодические журналы: «КомпьютерПресс», «Компьютерра», «Мир Internet», «Мир ПК», «Перспективные информационные технологии», «Искусственный интеллект» и др.

## **6. Перечень ресурсов информационно-телекоммуникационной сети «Интернет», необходимых для освоения дисциплины (модуля)**

1. <http://www.ixbt.com>
2. <http://www.alleng.ru/edu/comp.htm>
3. <http://www.computer-museum.ru>
4. <http://www.osp.ru/pcworld>

## **7. Методические указания для обучающихся по освоению дисциплины (модуля)**

В.А. Волынкин, И.В. Сухно, В.Ю. Бузько. Информатика. Программирование и численные методы. Лабораторный практикум. Краснодар, КубГУ, 2010, 76 с.

## **Методические рекомендации преподавателям по методике проведения основных видов учебных занятий**

### **Лекции**

#### *Методика чтения лекций*

Лекции являются одним из основных методов обучения по дисциплине, которые должны решать следующие задачи:

- изложить важнейший материал программы курса, освещающий основные моменты;
- развить у студентов потребность к самостоятельной работе над учебной и научной литературой.

Главной задачей каждой лекции является раскрытие сущности темы и анализ ее главных положений. Рекомендуется на первой лекции довести до внимания студентов структуру курса и его разделы, а в дальнейшем указывать начало каждого раздела, суть и его задачи, а, закончив изложение, подводить итог по этому разделу, чтобы связать его со следующим.

#### *Содержание лекций*

Содержание лекций определяется рабочей программой курса. Крайне желательно, чтобы каждая лекция охватывала и исчерпывала определенную тему курса и представляла собой логически вполне законченную работу. Лучше сократить тему, но не допускать перерыва ее в таком месте, когда основная идея еще полностью не раскрыта.

### **Лабораторные занятия**

#### *Методика проведения лабораторных занятий*

Целями проведения лабораторных работ являются:

- установление связей теории с практикой в форме экспериментального подтверждения положений теории;
- обучение студентов умению анализировать полученные результаты;
- контроль самостоятельной работы студентов по освоению курса;
- обучение навыкам профессиональной деятельности

Цели лабораторного практикума достигаются наилучшим образом в том случае, если выполнению эксперимента предшествует определенная подготовительная внеаудиторная работа. Поэтому преподаватель обязан довести до всех студентов график выполнения лабораторных работ с тем, чтобы они могли заниматься целенаправленной домашней подготовкой.

Перед началом очередного занятия преподаватель должен удостовериться в готовности студентов к выполнению лабораторной работы путем короткого собеседования и проверки наличия у студентов заготовленных протоколов проведения работы.

### **Указания по самостоятельной работе.**

Самостоятельная работа составляет не менее 50% от времени, отводимого на изучение дисциплины. При самостоятельной работе студент должен ознакомиться с основными учебниками и учебными пособиями, дополнительной литературой и иными доступными литературными источниками. При работе с литературой по конкретным темам курса, в том числе указанным для самостоятельной проработки, основное внимание следует уделять важнейшим понятиям, терминам, определениям, для скорейшего усвоения которых целесообразно вести краткий конспект.

## **8. Перечень информационных технологий, используемых при осуществлении образовательного процесса по дисциплине (модулю) (при необходимости)**

### **8.2 Перечень необходимого программного обеспечения**

В курсе лабораторных работ используется следующее программное обеспечение: Microsoft Windows, Microsoft Office (Word, Excel), ACD Labs Chems sketch freeware, Free Pascal.

### **8.3 Перечень информационных справочных систем:**

1. Электронная библиотечная система eLIBRARY.RU (<http://www.elibrary.ru/>)

## **9. Материально-техническая база, необходимая для осуществления образовательного процесса по дисциплине (модулю)**

	<b>Вид работ</b>	<b>Материально-техническое обеспечение дисциплины (модуля) и оснащенность</b>
1.	Лекционные занятия	Учебная аудитория для проведения занятий лекционного типа, оснащенная учебной мебелью, интерактивной доской SMART Board, короткофокусным интерактивным проектором, ноутбуком, меловой доской и соответствующим программным обеспечением (ауд. 234С).
2.	Лабораторные занятия	Компьютерный зал с терминальными станциями с операционной системой Windows 7 или более поздней версии и необходимым программным обеспечением (ауд. 103).
3.	Групповые (индивидуальные) консультации	Учебная аудитория для проведения групповых и индивидуальных консультаций, оснащенная учебной мебелью, интерактивной доской SMART Board, короткофокусным интерактивным проектором, ноутбуком, меловой доской и соответствующим программным обеспечением (ауд. 234С).
4.	Текущий контроль, промежуточная аттестация	Учебная аудитория для проведения текущего контроля и промежуточной аттестации, оснащенная учебной



	<b>Вид работ</b>	<b>Материально-техническое обеспечение дисциплины (модуля) и оснащенность</b>
	станция	мебелью, интерактивной доской SMART Board, короткофокусным интерактивным проектором, ноутбуком, меловой доской и соответствующим программным обеспечением (ауд. 234С).
5.	Самостоятельная работа	Помещение для самостоятельной работы студентов, оснащенное учебной мебелью, компьютерной техникой с возможностью подключения к сети «Интернет» и обеспеченное доступом в электронную информационно-образовательную среду университета. (ауд. 428с, 431с)